



Bilgisayardan Eriřim ve Kullanım Kılavuzu





Kütüphanemiz tarafından ücretsiz olarak sağlanmaktadır!

Dünyanın 1 numaralı dil eğitim aracıdır.

“Dynamic Immersion” yöntemini kullanarak ana dil mantığı ile öğretir.

Bilgisayar veya mobil cihaz üzerinden her zaman ve her yerden erişim
imkanı vardır.

Tam 30 adet dil içerir.

Tamamladığınız dil için B1 (bağımsız kullanıcı) düzeyine ulaştırır.

Bu slayt özellikle boş bırakılmıştır.

Lütfen web sayfanızın Rosetta Stone'a erişim adresini içeren bölümünün ekran görüntüsünü ekleyiniz.

Önemli Not: Rosetta Stone'a bilgisayardan erişim sağlayabilmek için üniversitemizin internet ağına bağlı ya da uzaktan erişim ayarlarını yapmış olmak gerekmektedir.

Giriş/Hesap Oluşturma



EBSCO

English



First time user?

- 1.) Enter your e-mail address.
- 2.) Choose a password (must be at least 6 letters plus at least one number)

Kullanıcı adınızı (e-posta adresi) ve şifrenizi giriniz ve çalışmak istediğiniz dili seçiniz. Eğer daha önce hesap oluşturmadıysanız ilk girişinizde seçtiğiniz kullanıcı adı ve şifre bundan sonraki girişlerinizde geçerli olacaktır.

Username

Password

Choose Language to Learn



SIGN IN

[Forgot your password?](#)

Rosetta Stone and EBSCO Information Services have combined to offer your library the Rosetta Stone Library Solution with 30 different languages available.

You may study more than one language. Switching from one language to another language must be performed only on this page.

Ekranın sağ üst köşesinden arayüz dilini değiştirebilirsiniz.

Rosetta Stone'a Bağlanma

Home

Change Password

Sign out

You're signed in as
PCDemo@ebSCO.com

Rosetta Stone® Language Learning Suite

- Launch Rosetta Stone® Foundations
- Contact Support

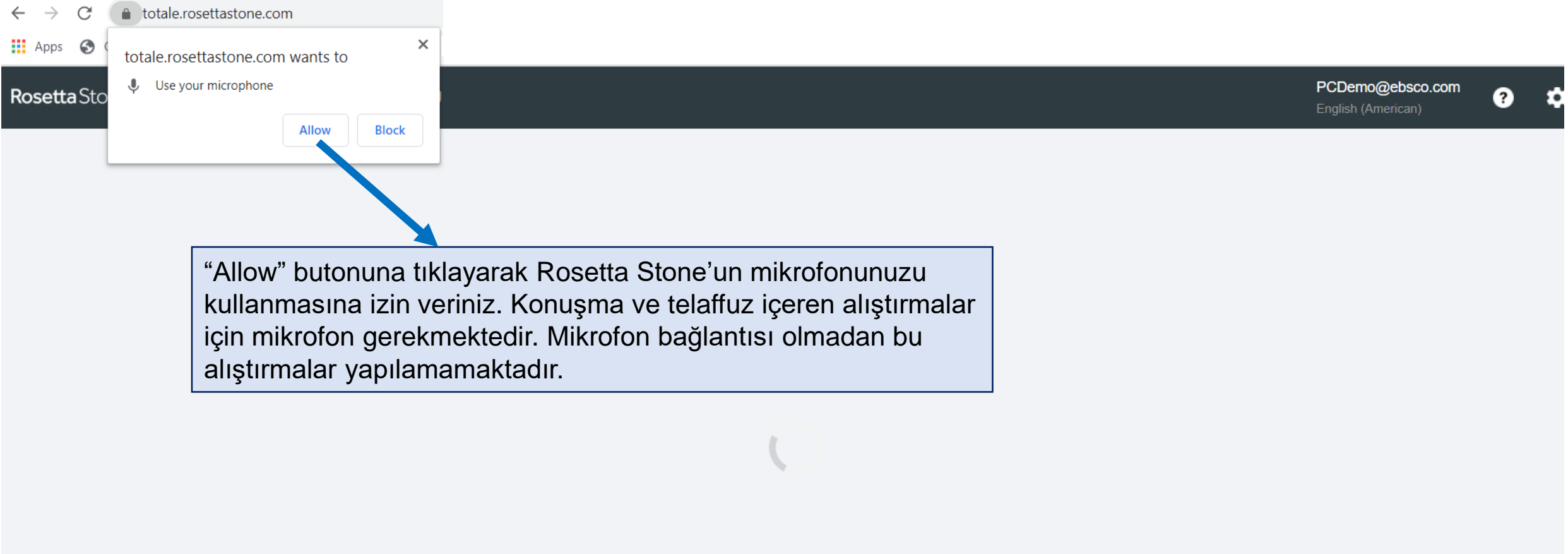
“Launch Rosetta Stone Foundations” bağlantısına tıklayınız.

Rosetta Stone and EBSCO Information Services have combined to offer your library the Rosetta Stone courses for 30 different languages.

Rosetta Stone support handles authentication (access) questions and issues for rosettastone.com, rosettastoneenterprise.com, and all other product support requests. They can be reached [HERE](#).

At this time, EBSCO support teams handle all authentication (access)

Mikrofon Kullanım İzni



Müfredat Seçimi

Rosetta Stone

Show Menu

UNIT 1

Language Bas

Lesson 1



Core Lesson



Pronunciation



Vocabulary



Grammar

English (American) Level 1

Select your course:

- ☐ Extended with Reading Intro
Reading Intro (Level 1 only) teaches characters and their sounds
- ☐ Reading and Writing with Intro
Reading Intro (Level 1 only) teaches characters and the
- ☐ Reading and Writing Focus
Optimized for reading and writing skills
- ☐ Extended
Optimized for additional practice of content and skills
- ☐ Speaking and Listening Focus
Optimized for speaking and listening skills
- ☒ Standard
Optimized for efficient learning of content and skills
- ☐ Standard with Reading Intro
Reading Intro (Level 1 only) teaches characters and their sounds

Apply Changes

Seçtiğiniz dil için çalışmak istediğiniz müfredatı belirleyiniz. Alıştırmaların dağılımı seçiminize göre yapılacaktır. Örneğin “Standard” seçeneğinde tüm yeteneklerden (Okuma, Yazma, Konuşma ve Dinleme) eşit miktarda alıştırma olacaktır. “Apply Changes” butonuna tıklayarak seçiminizi tamamlayınız.

Start

Ünite ve Dersler

Rosetta Stone

My LessonsExtended Learning

PCDemo@ebsco.comEnglish (American)?

Show Menu

UNIT 1
Language B

Lesson 1Lesson 2Lesson 3Lesson 4

Core Lesson

30 minutes

Start

Pronunciation

10 minutes

Start

Vocabulary

5 minutes

Start

Grammar

10 minutes

Start

Karşınıza ünite ekranı gelecektir. “Start” butonu ile “Core Lesson” olarak adlandırılan ve aktiviteleri içeren bölümden başlayabilirsiniz. Eğer isterseniz, yine ilgili alıştırma ya ait “Start” butonunu kullanarak telaffuz, kelime ya da gramer gibi odaklı aktiviteleri de tamamlayabilirsiniz. Sol üstteki “Show Menu” ise tüm üniteleri listeleyebileceğiniz ekranı açacaktır. “Show Menu” butonuna tıklayınız.

Ünite Seçimi

UNIT 1
Language
Basics



UNIT 2
Greetings and
Introductions



UNIT 3
Work and
School



UNIT 4
Shopping



İstediğiniz herhangi bir üniteyi seçerek çalışmaya başlayabilirsiniz. Her 4 ünite, 1 seviye demektir. Dil düzeyinize göre istediğiniz üniteyi seçiniz.

Future



UNIT 7
Friends and
Social Life



UNIT 8
Dining and
Vacation



UNIT 9
Home and
Health



UNIT 10
Life and World



UNIT 11
Everyday
Things



UNIT 12
Places and
Events



UNIT 13
Tourism and
Recreation



UNIT 14
Professions and
Hobbies



UNIT 15
At Home and
Around Town



UNIT 16
Style and
Personal
Wellness



UNIT 17
Business and
Industry



UNIT 18
Arts and
Academics



UNIT 19
Emergency
Situations



UNIT 20
Family and
Community



Ders ve Aktivite Seçimi

Show Menu

UNIT 1

Language Basics

Her ünite altında 4 ders, her ders altında ise 1 çekirdek ders ve farklı odaklı aktiviteler yer almaktadır. Tavsiye edilen yöntem sırasıyla ilerlemek olmakla beraber istediğiniz sırayı tercih edebilirsiniz. "Start" butonlarını kullanınız.

Lesson 1

Lesson 2

Lesson 3

Lesson 4



Core Lesson

30 minutes

Start



Pronunciation

10 minutes

Start



Vocabulary

5 minutes

Start



Grammar

10 minutes


Start


Ses Tanıma


×

Voice Type:

Choose the voice type that best describes your voice.


Adult Male


Adult Female


Child

This information is important for Rosetta Stone speech recognition.

Cancel

Continue


İlk alıştırmanızdan önce mikrofon kurulum adımları gelecektir. Öncelikle ses tanıma için yetişkin erkek (Adult Male), yetişkin kadın (Adult Female) ya da çocuk (Child) arasından size uygun olanı seçiniz ve “Continue” butonuna tıklayınız.

Mikrofon Kurulumu

×

Microphone check

Let's make sure your microphone is set up properly.



On the next step, you'll be prompted to say "1, 2, 3, 4, 5" into the following microphone:

Default - Microphone Array (Realtek Audio)

Default - Microphone Array (Realtek Audio)

Communications - Microphone Array (Realtek Audio)

Microphone Array (Realtek Audio)

Cancel

Begin

Refresh

Hali hazırda kullanmakta olduğunuz mikrofonu seçiniz ve "Begin" butonuna tıklayınız

Mikrofon Kurulumu

Checking microphone ...

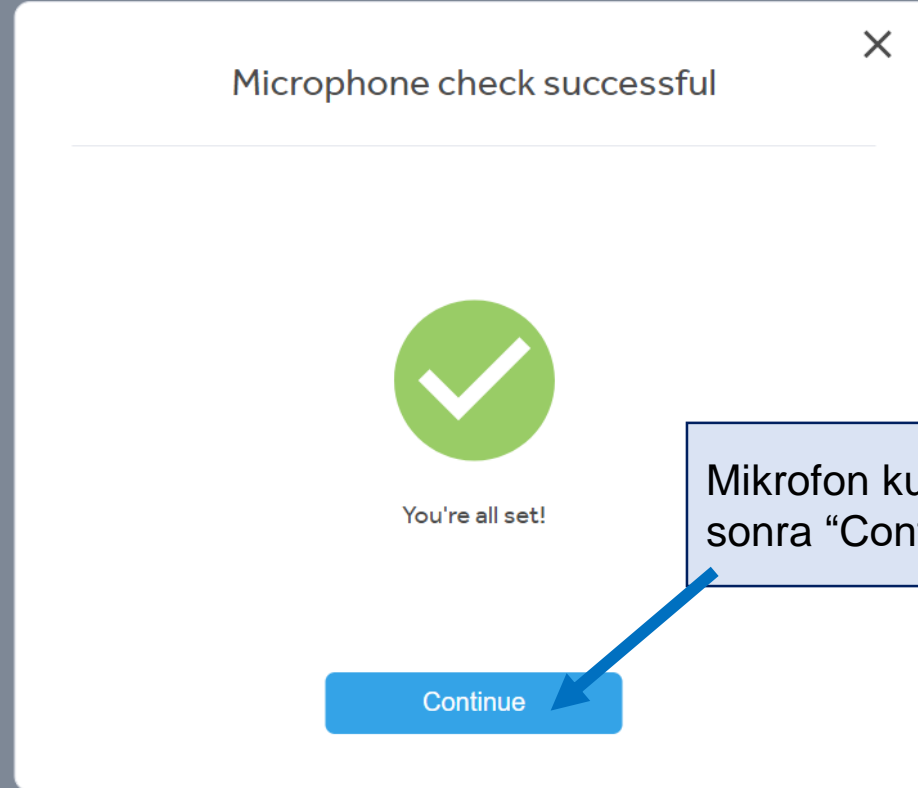
Please say:

1 2 3 4 5



5 saniye konuşunuz.
Örneğin 5'e kadar sayabilirsiniz.

Mikrofon Kurulumu



Mikrofon kurulum işlemi tamamlandıktan sonra "Continue" butonuna tıklayınız.

Alıştırma Ekranı

Rosetta Stone

My Lessons

Extended Learning

PCDemo@ebSCO.com

English (American)



Artık alıştırmaları yapmaya başlayabilirsiniz. İstediğiniz zaman sol üstteki Rosetta Stone logosu ile derslerinizin listelendiği “My Lessons” sekmesine dönebilirsiniz.

Hello.



Hello.



+ Feedback



Skip

Ders Ekranına Dönüş

Rosetta Stone

My Lessons

Extended Learning

PCDemo@ebSCO.com

English (American)



Sol üstteki Rosetta Stone logosu sizi derslerinizin listelendiği “My Lessons” sekmesine getirecektir.

UNIT 1

Language Basics



Lesson 1

Lesson 2

Lesson 3

Lesson 4



Core Lesson

30 minutes

Start



Pronunciation

10 minutes

Start



Vocabulary

5 minutes

Start




Grammar


10 minutes





Start

Daha Önce Tamamlanan Alıştırmalar

 Show Menu

UNIT 10
Life and World



| | Lesson 1 | Lesson 2 | Lesson 3 | Lesson 4 |
|---|----------|---|------------|-------------------------|
|  Core Lesson | | | 30 minutes | <button>Start</button> |
|  Pronunciation | | | 10 minutes | <button>Start</button> |
|  Vocabulary | | In Progress  4 correct / 2 skipped | | <button>Resume</button> |

Rosetta Stone, tamamlanan alıştırmaları kaydederek öğrenme sürecinizi takip etmenize ve kaldığınız yerden devam etmenize olanak verir.

Extended Learning

Phrasebook

Audio Companion

Language E

“Extended Learning” sekmesi altında “Phrasebook” ve “Audio Companion” alıştırımları bulunmaktadır. Bu alıştırımlar ile hem günlük hayatta en sık kullanılan kalıplara çalışabilirsiniz hem de dinleme pratiği yapabilirsiniz.

Lesson 1

Lesson 2

Lesson 3

Lesson 4



Core Lesson

30 minutes

Start



Pronunciation

10 minutes

Start



Vocabulary

5 minutes

Start



Grammar

10 minutes

Start

Extended Learning > Phrasebook

“Phrasebook” bölümü sizi günlük hayata hazırlayacaktır. Örneğin, yurt dışındayken yemeğe çıkmak istediniz, en çok kullanılan kalıplar nelerdir diye inceleyebilirsiniz.

Phrasebook

Hear a native speaker pronounce common phrases and then practice saying them yourself.



Meeting People

9 Phrases



Being Polite

12 Phrases



Time and Money

14 Phrases



Dining Out

24 Phrases



Staying in a Hotel

6 Phrases



Getting Around

40 Phrases



Shopping

24 Phrases



Health and
Safety

35 Phrases



Extended Learning > Audio Companion

Audio Companion - Rosetta Stone - Google

rosettastone.com/AudioCompanion

“Audio Companion” bölümünden istediğiniz alıştırmaları MP3 olarak indirip, dinleyebilirsiniz.



Download the MP3 files to your computer or preferred device:

| Fundamentals & Connection | | Exploration & Clarity | | Conversation |
|---|-----------------------|---|---------------------------|---|
| Gain confidence by mastering basic conversational skills. This includes greetings, introductions, simple Q&As, and much more. | | Learn to navigate your environment and handle basic interactions. This includes giving and getting directions, using transportation, telling time, eating out and more. | | Discuss Entertainment, culture, government, and the marketplace. Level 5 is the place to refine and perfect your conversation skills. |
| Level 1 Unit 1-4 | Level 2 Unit 5-8 | Level 3 Unit 9-12 | Level 4 Unit 13-16 | Level 5 Unit 17-20 |
| Language Basics | Travel | Home & Health | Tourism & Recreation | Business & Industry |
| Greetings & Introductions | Past & Future | Life & World | Professions & Hobbies | Arts & Academics |
| Work & School | Friends & Social Life | Everyday Things | At Home & Around Town | Emergency Situations |
| Shopping | Dining & Vacation | Places & Events | Style & Personal Wellness | Family & Community |

Etiketler – My Achievements

Show M

UNIT

La

Rosetta Stone'da ilerledikçe çeşitli etiketler kazanabilirsiniz. Kazandığınız ve kazanabileceğiniz tüm etiketleri "My Achievements" bölümünden görüntüleyebilirsiniz.

Edit Profile

My Achievements

Sign Out

Lesson 1

Lesson 2



Core Lesson



Pronunciation



Vocabulary



Grammar

My Achievements

(1 earned / 110 total)

Status

Category



Stamps I've Earned:

HAPPY TO MEET YOU



Stamps I Can Still Earn:

COME BACK SOON: 1



COME BACK SOON: 2



COME BACK SOON: 3



COME BACK SOON: 4



☒ Show recently-earned stamps at sign in

Yeni Bir Dil Seçimi ve Diller Arası Geçiş

Rosetta Stone

My LessonsExtended Learning

RSDemo@ebSCO.com
Russian

Show Menu

UNIT 1
Language Basics

Lesson 1Lesson 2Lesson 3

Core Lesson

Pronunciation

Vocabulary

Grammar

10 minutes

StartStart

Switch Languages

Edit Profile

Save

Language Settings

Learning Language:
English (American) Make Active
Russian Active

Support Language ?
English

Simbio Language ?
Turkish

Aynı anda birkaç farklı dil çalışabilirsiniz. Yeni bir dil eklemek için 4. slayttaki kullanıcı adı ve şifre ekranından farklı bir dil seçiniz. Çalıştığınız dil ekranın sağ üst bölümünde listelenecektir ve daha önce seçtiğiniz tüm diller hesabınıza eklenecektir. “Switch Languages” seçeneğini kullanarak istediğiniz zaman dil değişikliği yapabilirsiniz.



TEŞEKKÜRLER!

